



# Uitvoering beloningsregeling praktijkproject Brabantse Biodiversiteitsmonitor Melkveehouderij

Carlo Braat, medewerker collectieven West- en Midden- en Oost-Brabant





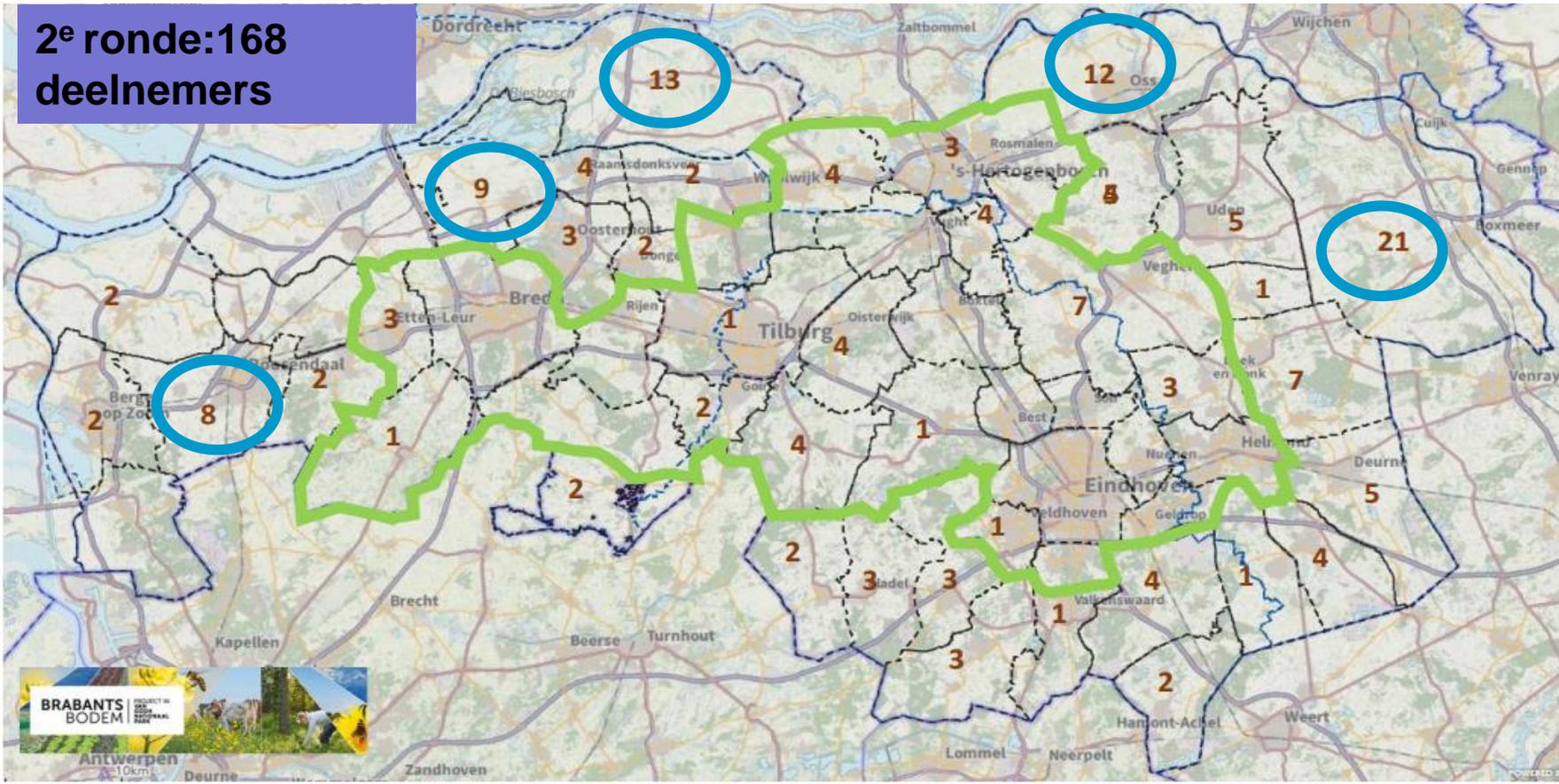
### 3 Brabantse collectieven

- **Coöperaties met ledenraad of algemene ledenvergadering:** *in 2015 opgericht door ANV's*
  - Collectief ANB West-Brabant
  - Collectief ANB Midden-Brabant
  - Collectief ANB Oost-Brabant
- **900 deelnemers, 3500 hectare agrarisch natuurbeheer en 1400 hectare agrarisch waterbeheer**
- **Verbreiding activiteiten, b.v. BBM**





**2<sup>e</sup> ronde: 168 deelnemers**



**Aantal deelnemende melkveehouders in 2<sup>e</sup> ronde BBM per gemeente**

Grens Van Gogh Nationaal Park i.o.



# Rol collectieven en planning

Versturen mail met aanvraagformulier naar 168 deelnemers (half mei)

Collectieven brengen samen met deelnemers de groene indicatoren in beeld en tekenen deze in scan-office in

Verzamelen en verwerken aanvraagformulieren 168 deelnemers (**aanvraag voor half juli indienen bij collectieven**)


Indienen subsidieaanvraag voor 168 deelnemers voor 3 jaar (**eind augustus**)

Subsidiebeschikking: deelnemersovereenkomst wordt definitief

Uitbetalen deelnemers (3 jaar)



# Integrale set indicatoren

		1. Blijvend grasland	 Blauwe opgave
		2. Eiwit van eigen land	 Stikstof opgave
		3. N-bodemoverschot	 Landschap
		4. Klimaat (CO <sub>2</sub> eq/kg melk)	
		5. Ammoniak uitstoot	
		6. Agrarisch Natuurbeheer %	
		7. Kruidenrijk grasland %	
		8. Groen-blauwe dooradering %	
		9. Gewasbeschermingsmiddelen	
		10. N uit kunstmest	
		11. P-bodemoverschot	
		12. Weidegang	
		13. Eiwit in rantsoen	



# Beheerpakketten voor praktijkproject Brabantse Biodiversiteitsmonitor Melkveehouderij (BBM Brabant)



Collectieven ANB Midden- en West-Brabant  
C. Braat

Vastgesteld op 15 juni 2021 door provinciaal projectteam  
Biodiversiteitsmonitor Brabants Bodem

### Rekentool Project Brabantse Biodiversiteitsmonitor Melkveehouderij versie BBM2 20220408

Bedrijfsnaam:		
KvK nummer:		
Straat en huisnummer:		
Postcode:		
Woonplaats:		
tel/gsm nummer:		
ingevuld door VMGC:		
Mijn bedrijf is biologisch:		>> vul J of N in
Deelnemer Kringloopwijzer:		>> vul J of N in

	<b>Totaal oppervlakte bedrijf (ha)</b>	<b>0,00</b>	Zie Kringloopwijzer en/of Gecombineerde Opgave 2020
<b>KPI</b>	Groene indicatoren	Percentage	
<b>10</b>	KPI % (Agrarisch) natuurbeheer land	0,00%	
<b>11</b>	KPI % Kruidenrijk grasland	0,00%	



## % kruidenrijk grasland

- Beheerpakketten kruidenrijk grasland en botanisch wei- en hooiland: wegingsfactor
- Productief kruidenrijk grasland: wegingsfactor 0,4
- Pacht en inscharing op natuurgronden met gewascode 100% Grasland natuurlijk. Hoofdfunctie landbouw: wegingsfactor 1





## Voorbeeld % kruidenrijk grasland

- Bedrijfsoppervlakte: 40 hectare
- 5 hectare productief kruidenrijk grasland (wf 0,4)
- 10 hectare natuurgrasland (wf 1,0)
  
- % kruidenrijk grasland= 30%



## % (agrarisch)natuurbeheer

- Beheerpakketten ANLB op grasland en bouwland met diverse wegingsfactoren
- Productief kruidenrijk grasland: wf 0,4
- Pacht en inscharing op natuurgronden met gewascode 100% Grasland natuurlijk.  
Hoofdfunctie landbouw: wf 1



## % groenblauwe dooradering

- Landschapselementen (houtwal, (knot)bomenrij, poel,.....) met diverse wegingsfactoren
- Randen op grasland en bouwland met diverse wegingsfactoren



## Voorbeeld % groenblauwe dooradering

- Bedrijfsoppervlakte: 40 hectare
- 1 km arb-rand van 4 meter breed: wf 0,96
- 0,5 hectare houtwal (wf 5,0): telt voor 2,5 ha mee
  
- % groenblauwe dooradering= 7%



41 / 41 op 1-1-2022

Z.35.BBM Brabant 1	#1164315	1,2304 ha
Z.35.BBM Brabant 1	#1164316	0,3436 ha
Z.35.BBM Brabant 1	#1164317	0,8376 ha
<b>Werkgebied BBM</b>		
Coöperatief Collectief Agrarisch Natuurbeheer West-Brabant u.a.		
BBM109	#1164395	1 stuk
BBM109	#1164321	1 stuk
Coöperatief Collectief Agrarisch Natuurbeheer West-Brabant u.a.		
BBM120	#1164374	0,208 ha
BBM120	#1164375	0,0615 ha
BBM120	#1164377	0,1074 ha
Coöperatief Collectief Agrarisch Natuurbeheer West-Brabant u.a.		
BBM121	#1164370	0,001 ha
BBM121	#1164373	0,0008 ha
Coöperatief Collectief Agrarisch Natuurbeheer West-Brabant u.a.		
BBM123	#1164365	0,0148 ha
Coöperatief Collectief Agrarisch Natuurbeheer West-Brabant u.a.		
BBM129	#1164394	2,2317 ha
Coöperatief Collectief Agrarisch Natuurbeheer West-Brabant u.a.		
BBM146	#1164329	0,0001 ha



# Onze gebiedsmedewerkers voor inventarisatie groene indicatoren

- Ernst Verwer (West Brabant)
- Rinus van Koulil (Zundert, Rucphen en Etten-Leur)
- Toon Jansen ( Boxtel, Meijerijstad e.o.)
- Peter Kerkhofs (Eindhoven e.o.)
- Nelis Klaasen (ondersteuning)
- Martien Vinken (Zuidoost-Brabant)
- Jan Ottens (Noordoost-Brabant)
- Rene Westerlaken (Oss e.o.)



# Invullen aanvraagformulier BBM

**Hans Maathuis, administrateur namens de collectieven  
West-, Midden- en Oost-Brabant**





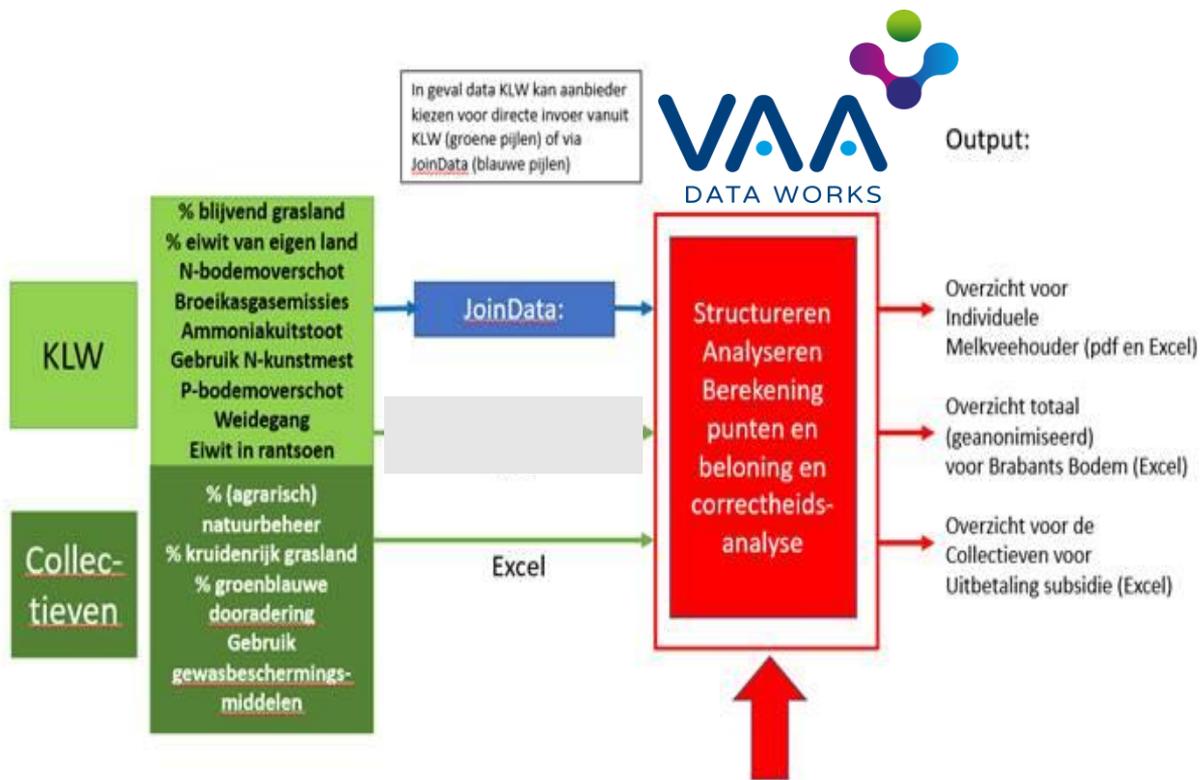
## Invullen aanvraagformulier (“nulmeting”)

- Puntenscore op basis van gegevens KringloopWijzer en Collectieven 2022
- Plannen voor te nemen maatregelen
- Prognose voor 3 jaar (2023 t/m 2025)





# Gegevens verzamelen en verwerken





## **Gegevens uit KringloopWijzer**

- **De deelnemer vult deze zelf in op het aanvraagformulier**
- **De deelnemer machtigt JoinData om de gegevens door te geven aan de BBM module**

## **Gegevens groene indicatoren**

- **Worden geïnventariseerd door gebiedsmedewerkers collectieven in overleg met deelnemer en deelnemer vult de info in op aanvraagformulier**



# Maatregelen invullen

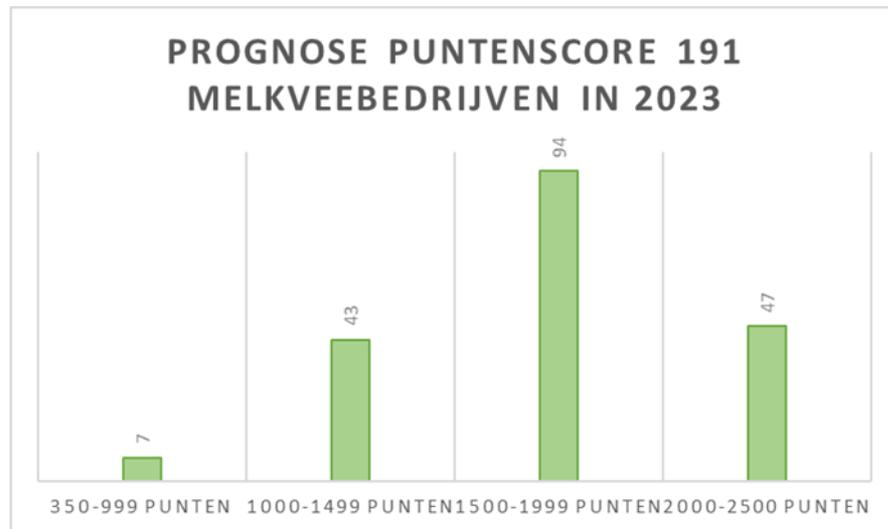
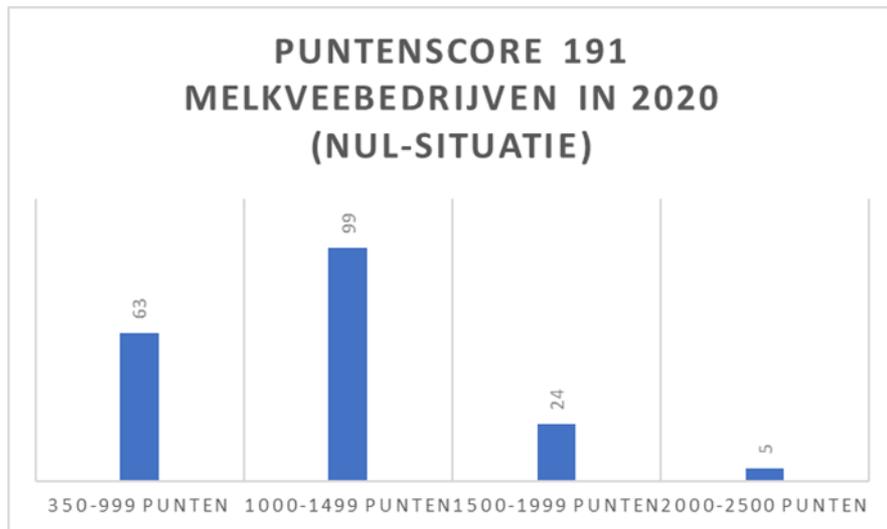
(Kruis **minimaal 3 maatregelen** aan die u de komende 3 jaar wilt gaan uitvoeren of waar u interesse in heeft)

Meer gras en minder mais in het bouwplan	
Meer blijvend grasland in het bouwplan	X
Grasland omzetten naar een mengsel met klaver en/of mengsel productief kruidenrijk grasland	
Randenbeheer langs snijmaispercelen (minimaal 3m breed)	
Kruidenrijk grasland met rustperiode in voorjaar en weinig bemesting	
Uitstel maaidatum grasland	
Erfvogels stimuleren	X
Meer weidegang toepassen (uren)	X
Optimalisatie bemesting - minder kunstmestgebruik	
Lichte machines en lage bandenspanning gebruiken	X
Optimalisatie voeding	X
Levensduur melkvee verhogen	
Krachtvoer voeren met lagere CO2-footprint	

- **Formaliteit i.v.m. subsidieregeling**
- **Geen rol bij uitbetaling vergoeding**



## Prognose voor 3 jaar



NB Op basis van de prognose wordt geld aangevraagd door collectieven. Collectieven betalen nooit meer uit dan het bedrag dat hoort bij uw prognose



# BBM module (VAA)

Brabantse  
Biodiversiteitsmonitor  
Melkveehouderij

Dit is uw score over 2020

**1200**

op een totaal van 2500

## Algemene bedrijfsinformatie

Indicatoren	Resultaat	Punten
Melkproductie per bedrijf (kg)	0 kg	NVT
Totale bedrijfsoppervlakte (ha)	0 ha	NVT

## Hoe is de score opgebouwd

### Kringloopwijzer Indicatoren

#	Indicatoren	Resultaat	Punten
1	Percentage blijvend grasland (%)	0 %	0
2	Percentage eiwit van eigen land (%)	0 %	0
3	N-bodemoverschot (kg N/ha)	0 kg N/ha	200
4	Broeikasgasemissie (kg CO <sub>2</sub> -eq/kg FPCM)	0 g Co <sub>2</sub> eq/kg FPCM	200
5	Ammoniakuitstoot (kg NH <sub>3</sub> /ha)	0 kg NH <sub>3</sub> /ha	200
6	Gebruik stikstofkunstmest (kg N/ha)	0 kg N/ha	200
7	P-bodemoverschot (kg P <sub>205</sub> /ha)	0 kg P <sub>205</sub> /ha	50
8	Weidegang (uur/jaar)	0 uur/jaar	0
9	Eiwit in het melkvee rantsoen (g RE/kg ds)	0 g RE/kg ds	150

## Beloning 2020

De beloning wordt als volgt berekend:

Score	Beloning
300-1499	€ 1 per punt
1500-1999	€ 1 per punt + bonus € 2.000
2000-2500	€ 1 per punt + bonus € 2.500

Uw gerealiseerde totaal puntenscore is: **1200**

Bij deze score hoort: **€ 0,00 bonus**

Uw berekende beloning is: **€ 1.200,00 + € 0,00**

Totaal: **€ 1.200,00\***

\* In de jaren 2022, 2023 en 2024 ontvangt u een beloning voor uw prestaties in het voorgaande jaar. De berekende beloning wordt uitgekeerd met een maximum dat niet hoger is dan op basis van het door u gestelde doel voor het betreffende jaar.

## De door u aangegeven doelen

Op uw aanvraagformulier heeft u een prognose opgegeven hoeveel punten u in 2021, 2022 en 2023 verwacht te bereiken. Deze heeft u ingevuld op basis van de maatregelen die u wilt nemen.

Uw prognose:

2021: 1500 punten  
2022: 1600 punten  
2023: 1700 punten

**'Paspoort BBM'**



Brabantse  
**Biodiversiteitsmonitor**  
Melkveehouderij

Jaar ▾

Monitor

Vergelijk

Uitloggen

## Vergelijk uw score

Om u inzicht te geven wat u nog kunt doen om meer punten te behalen, is in onderstaande diagrammen te zien hoe uw scores zijn opgebouwd. Tevens is per indicator weergegeven met welke score u meer punten kunt behalen. Ook is te zien wat de gemiddelde score van alle deelnemers is.

Dit is uw score over 2020

**1200**

op een totaal van 2500

### Legenda

# Indicatoren

Resultaat

0

De blauwe balk geeft aan wat uw resultaat is.

Als u met uw muis over het lichtblauwe streepje gaat ziet u het gemiddelde van alle deelnemers





## Meer informatie:

Zie website collectieven: <https://anbbrabant.nl/projecten-overzicht/praktijkproject-brabantse-biodiversiteitsmonitor-melkveehouderij/>

Vragen: [beheer@anbbrabant.nl](mailto:beheer@anbbrabant.nl)

